

Co-funded by the Erasmus+ Programme of the European Union



TEACHING IN PEDAMIC SITUATIONS

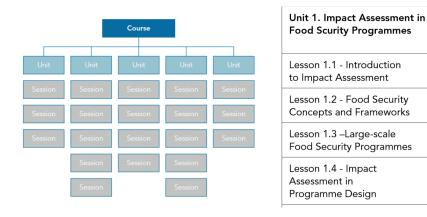
HOCHIMINH CITY UNIVERSITY OF TECHNOLOGY AND EDUCATION



TEACHING IN PEDAMIC SITUATIONS

• RE-DESIGN COURSE TO E_LEARNING COURSE

EMVITET





- TECHNOLOGYCAL TOOL
 - Adding recordes in to PPP slides.
 - Using lesson tool in LMS.





EMVITET

RE-DESIGN COURSE TO E-LEARNING COURSE

• Reference:



ART II — DESI	GNING AN E-LEARNI	NG COURSE		
ANALISYS			IMPLEMENTATION	EVA
NEEDS		CONTENT	INSTALLATION	
NEEDS ANALISYS		CONTENT DEVELOPMENT	INSTALLATION AND DISTRIBUTION	REA
NEEDS	LEARNING OBJECTIVES	CONTENT	INSTALLATION	REA
NEEDS ANALISYS TARGET AUDIENCE	LEARNING OBJECTIVES SEQUENCING	CONTENT DEVELOPMENT STORYBOARD	INSTALLATION AND DISTRIBUTION MANAGING	EVA REA LEAI BEH RES

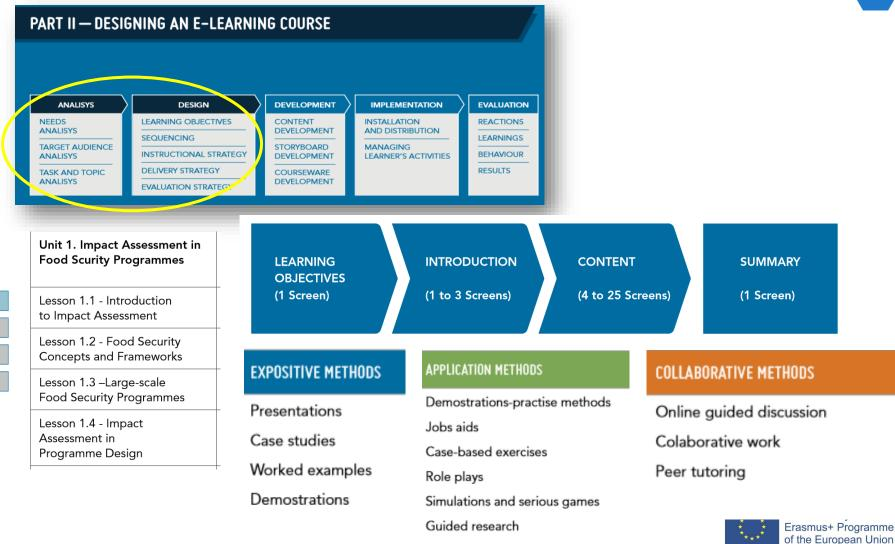
EXPOSITIVE METHODS	APPLICATION METHODS	COLLABORATIVE METHODS
Presentations	Demostrations-practise methods	Online guided discussion
Case studies	Jobs aids	Colaborative work
Worked examples	Case-based exercises	Peer tutoring
Demostrations	Role plays	
	Simulations and serious games	
	Guided research	
	Project work	



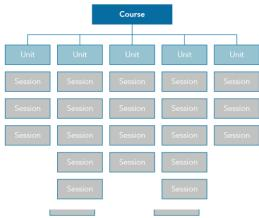




RE-DESIGN COURSE TO E-LEARNING COURSE



Project work



TECHNOLOGYCAL TOOL

• Adding recordes in to PPP slides.

EMVITET

s b b b	Record Slide	Set Up Show Show type Presented by a speaker (full screen) Prowsed by an individual (window) Browsed at a kjosk (full screen) Show options Loop continuously until 'Esc' Show without numation Show without numation Disable hardware graphics acceleration Pgn color: Laser pointer color:	Multiple monitors Slide sh <u>o</u> w monitor: Automatic Resoluțion: Use Current Resoluti Use Presenter <u>V</u> io	present			A PACKAGI BAD EI POSTPRES	199	
Insert	Design Transitions Animation	ns Slide Show Review View	Help Poll Eve	rywhere 🏼 👰 Tell me	e what you want to	o do			
le	Pictures Pictures Pictures Photo Album	Shapes Chart	Get Add-ins	Link Action	¢ Comment	Text Header WordArt Box & Footer	Ω Symbols video	Audio Carlos Screen Recording	
es	Images	Illustrations	Add-ins	Links	Comments	Text		Media	



Co-funded by the Erasmus+ Programme of the European Union

TECHNOLOGYCAL TOOL

• Using lesson tool in LMS.

EMVITET

Create learning a	ctivity		76			
Activities	Resources Help guide 💿		Graphic art and Media			
	<u></u>				<u><u> </u></u>	
Assignment	Attendance	Certificate		Thiết kế hệ thống • Thiết kế sản phẩm	Vận hành hệ thống]
	>	•		 Thiết lập quy trình SX TK Dây chuyền sản 	 Phân tích sản phẩm Xác định quy trình sản xuất cho từng SP 	
Choice	Collaborate	Database		xuất, công suất • Bố trí mặt bằng	 Dự trù vật tư và kế hoạch cung ứng vật 	
	e			 Thiết lập hệ thống công việc Xây dựng cơ cấu tổ 	tư • Hoạch định lịch trình • Hoạch định giá thành	
Forum	Glossary	Lesson	TỔ CHỨC SẢN XUẤT	chức, nhân sự	 Giám sát sản xuất Kiểm tra chất lượng 	
?=:				chất lượng		
Quiz	SCORM package	Survey				_
>			XÁC ĐINH SẢN PHẨM	CHỌN CÔNG NGHỆ- QUY TRÌNH C	Họn thiết bị	3
Workshop						

DAY HOC SO



N My Courses



Using lesson tool in LMS

1.CÁC YẾU TỐ ẢNH HƯỞNG ĐẾN VIỆC CHỌN CÔNG NGHỆ - THIẾT BI



1.1 PHÂN TÍCH CÁC ĐẶC ĐIỂM SẢN PHẨM ÁNH HƯỞNG CỦA ĐẶC ĐIỂM SẢN PHẨM ĐẾN LƯA CHON CÔNG NGHỆ VÀ THIẾT BI



1.2 MÔ HÌNH DOANH NGHIỆP VÀ ẢNH HƯỞNG ĐẾN VIỆC CHON CÔNG NGHỆ THIẾT BI



2. CÁC BƯỚC LỰA CHỌN CÔNG NGHỆ VÀ THẾT BỊ



2.1 CHON PHƯƠNG PHÁP IN 2.1.1 LƯA CHỌN PHƯƠNG PHÁP IN CHO BÁO; TAP CHÍ: SÁCH VÀ SÁCH ĐẶC BIỆT

EXPOSITIVE	METHODS

Presentations

Case studies

Worked examples

Demostrations



XÁC DINH SẢN PHẨM CHON CÔNG NGHỆ- QUY TRÌNH CHON THIẾT BỊ CÁC YẾU TỔ MẶT BẰNG

APPLICATION METHODS

Demostrations-practise methods

Jobs aids

Case-based exercises

Role plays

Simulations and serious games

Guided research

Project work



TÀI LIÊU THAM KHẢO VỀ LUÂT https://drive.google.com/drive/folders/1MdSS818uZzFr32FNywTBkYoPYTWazTYv? usp=sharing

COLLABORATIVE METHODS

Online guided discussion

Colaborative work

Peer tutoring



Kinder treing abs Kinder die (46 Rissen das 16) Jit in his

To alk, ble such

Tay pile

The two of the sitt

Rait sich Helt sich Cuth sich

Culls cam hole chin

offert th reality

influentiti ca Moles

Này do bảo tự độn Năy 40 bảo tự độn Đây cất mặt mặt

Gila bile bas Tha sites

Tar shina. Itar shina. Mésa tur shina

BÀI TẬP CHỌN SẢN PHẨM-CÔNG NGHỆ-QUY TRÌNH VÀ THIẾT BỊ CHO DOANH NGHIỆP IN

NGHÊ, QUY TRÌNH, THIẾT BỊ (THEO HƯỚNG DẪN TRONG BẢI HỌC)

- Xác định sản phẩm của công ty

- Chon phương pháp In

XÁC

ÐINH

QUY TRÌNH

SÀN

XUÁT

SÁCH

BÌA MÈM

- Phân tích đặc điểm sản phẩm của công ty - Chọn mô hình công ty

Line kilusia TP, eg ana Kiau min

CHỌN 1 CÔNG TY IN GIẢ ĐỊNH THỰC HIỆN XÁC ĐỊNH SẢN PHẨM, CÔNG

ASSIGNMENT





Co-funded by the Erasmus+ Programme of the European Union



PLANNING AND DOCUMENTING ACTIVITIES





- Đặc điểm cuả doanh nghiệp in :
 - Các dang doanh nghiêp in
 - Muc tiêu sản xuất cuả các doanh nghiệp in
 - Luât xuất bản và doanh nghiệp in

Chia <u>nhóm</u> (3 SV) <u>mỗi nhóm nhận</u> 1 <u>phương án về</u> công ty in thảo luận xác đinh: -Muc tiêu của doanh nghiêp In -Chiến lược sản xuất tượng ứng

- Hòan chỉnh, tổng hợp thảo luận chuẩn bị báo cáo - Đọc trước tài liệu về thiết kế sản phẩm, hoạch định quy trình sản xuất, thiết bị doanh nghiệp In



FACILITATING LEARNERS' ACTIVITIES

- PHẦN 1- NÔP BÀI TÂP 1

→
[®] × [©] NÔP BÀI TÂP 1:

Provides

 information
 on tasks,
 deadlines and
 places to
 upload or
 download files

EMVITET

Xác định : Mục tiêu của doạn nghiệp ln Chiến lược sản xuất tượng ứng Quy trình công nghệ và thiết bị, quy mô đư kiến. Cơ cầu tổ chức công ty in 1	æ
Edit section	Graphic art and Media
ASSIGNMENT	
NỘP BÀI TẬP 1	KIÊM TRA
TẬP TRUNG TẤT CÃ CÁC PHẦN BÀI TẬP CỦA BÀI 1, BÀI 2, BÀI 3 CỦA NHÓM NỘP Ở ĐÂY.	ĐÁNH GIÁ
(LUU Ý CÁC BAN CÓ THỂ KHÔNG NỘP BẢI TẠI CÁC BẢI Cụ THỂ VÀ NỘP TOÀN BỘ Ở ĐẦY- CỔ SẼ CHẨM ĐIỂM TẠI TRANG NÀY) Chiế nhóm (3 SV) mỗi nhóm nhôn 1 phương én vậ công ty in thiếi Liên xác định: - Nhôm sán phẩm của doanh nghiệp. - Nhôm sán phẩm - Quy tính sán xuật tương ứng với từng nhóm sán phẩm - Chiến lược sán xuật tương ứng	Chia nhóm (3 SV)
BÀI TẬP CHON SẢN PHẨM CÔNG NGHỆ QUY TRÌNH VÀ THIẾT BI CHO DOANH	phương án về xí r
MILET BI CHO DUANH	Thiết lập kế họach
CHỌN 1 CÔNG TY IN GIẢ DỊNH THỰC HIỆN XÁC DỊNH SẢN PHẨM, CÔNG NGHỆ, QUY TRÌNH, THIỆT BỊ (THEO HƯỚNG DĂN TRONG BÀI HỌC)	nhóm họach định g
- Xác định sản phẩm của công ty	lập các bảng đơn (
- Phân tích đặc điểm sản phẩm của công ly	doanh nghiệp theo
- Chọn mô hình công ty	nhân
- Chọn phương pháp In	Thiết lập các bảng
- Viết quy trình sản xuất	initeriap cae bang
 Chọn công nghệ và thiết bị cho từng công đoạn sản xuất 	
oo	

im (3 SV) báo cáo phần tuần 2 và thào luân xác n (Tiếp tục bài tấp tuần 1)) - Xây dựng cơ cầu tổ chức của doanh nghiệp In,

Hoach định phương án nhân sư

Xác đinh : Muc tiêu của doan nahiêp In Chiến lược sản xuất tươna ứna W1-3 Quy trình công nghê và thiết bi, quy mô dự kiến. Cơ cấu tổ chức công ty in W 7-8 Tổ chức Chia nhóm (3 SV) mỗi nhóm sản xuất nhận 1 công đọan sản xuất -Doanh trong xí nghiệp In thự hiện : nahiêp -Sắp xếp vị trí sản xuất mỗi nhóm nhân 1 -Ứng dung 5S W4-5 -Phân công lao đông nghiêp In. trong công đoạn làm viêc cho môt -Lên các kế hoach, thiết giá thành và thiết lập biểu mẫu để thống giá gia công cho kê và phân tích thời phương án đã gian sản xuất -Ứng dụng sản xuất tinh gọn tính giá mẫu







- accompanies participants during their work by checking workflow and individual or group results
- provides summaries at the end of units or phases;
- answers questions concerning tasks, deadlines or use of learning tools









Co-funded by the Erasmus+ Programme of the European Union







Co-funded by the Erasmus+ Programme of the European Union





www.facebook.com/emvitet/

CONTACT US

Project manager IRMA KUNNARI Tel. +358 408307431 irma.kunnari@hamk.fi In Vietnam: THANH-LAM NGUYEN Tel. +84-979709024 amnt@lhu.edu.vn

